

Backup Banco de Dados

Backup Sistema Lince

Para fazer o backup do banco de dados do sistema Lince, é muito simples. Siga os passos abaixo.

1 - O backup deve ser feito no micro servidor

2 - Deve existir a pasta C:\Lince\Backup

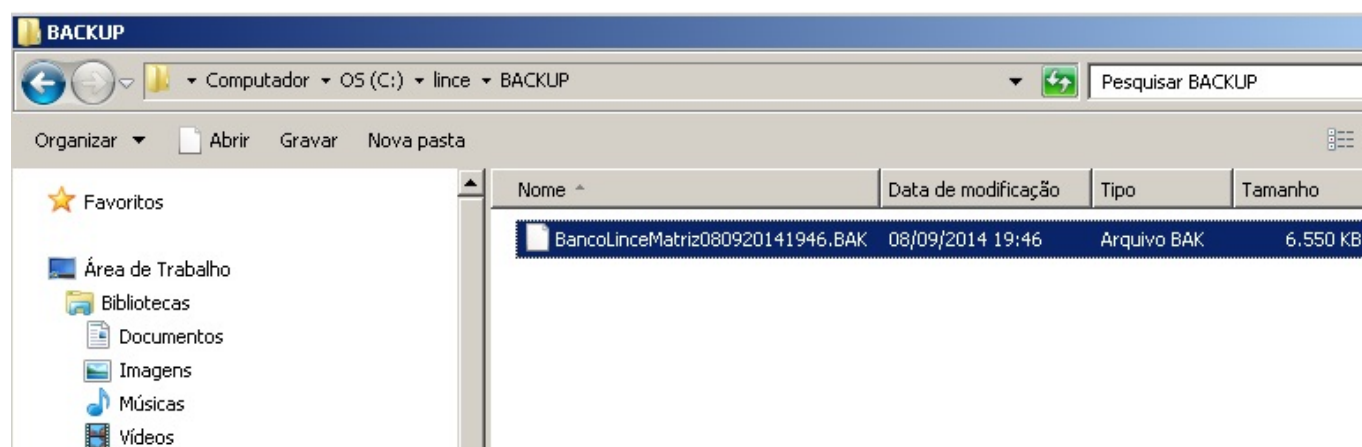
3 - Deve estar usando a versão Lince 2.1.0.8 ou superior

4 - Faça o download do arquivo bat **ExecutaBackUp.bat**

<https://drive.google.com/file/d/0Bxi36RF6PCjLWkhHMM1vSzhiVzg/view?usp=sharing>

5 - copie o arquivo **ExecutaBackUp.bat** para a pasta C:\Lince

6 - Ao executar o arquivo ExecutaBackUp.bat o backup do banco de dados será feito para a pasta C:\Lince\Backup



Backup Banco de Dados

Sugerimos o aplicativo gratuito Cobian Backup para copiar o arquivo de backup para um HD Externo ou para Google Drive ou Dropbox ou One Drive.

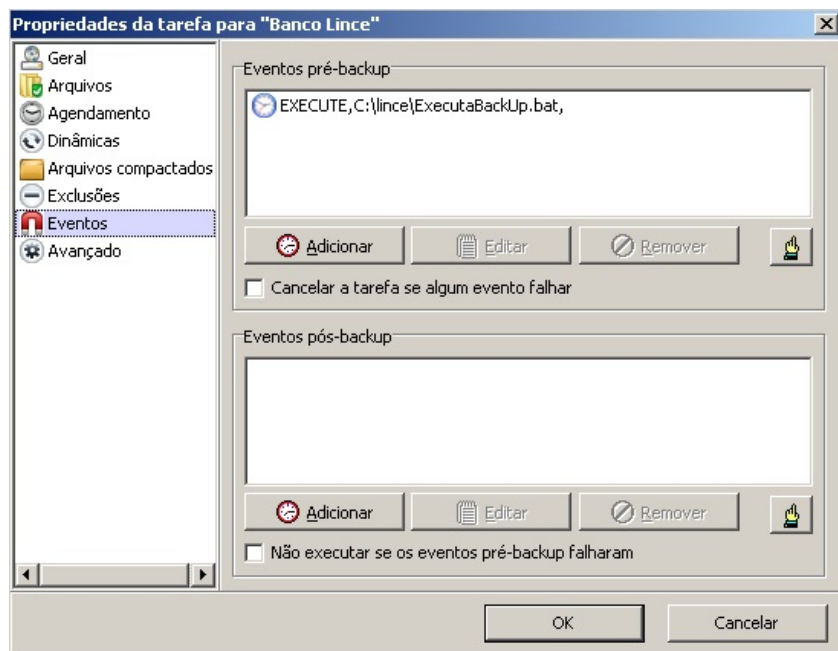
Para fazer o download do Cobian

acesse <http://cobian-backup.softonic.com.br/download> ou <http://www.cobiansoft.com/cobianbackup.htm>

A instalação e configuração é muito simples, veja o vídeo abaixo

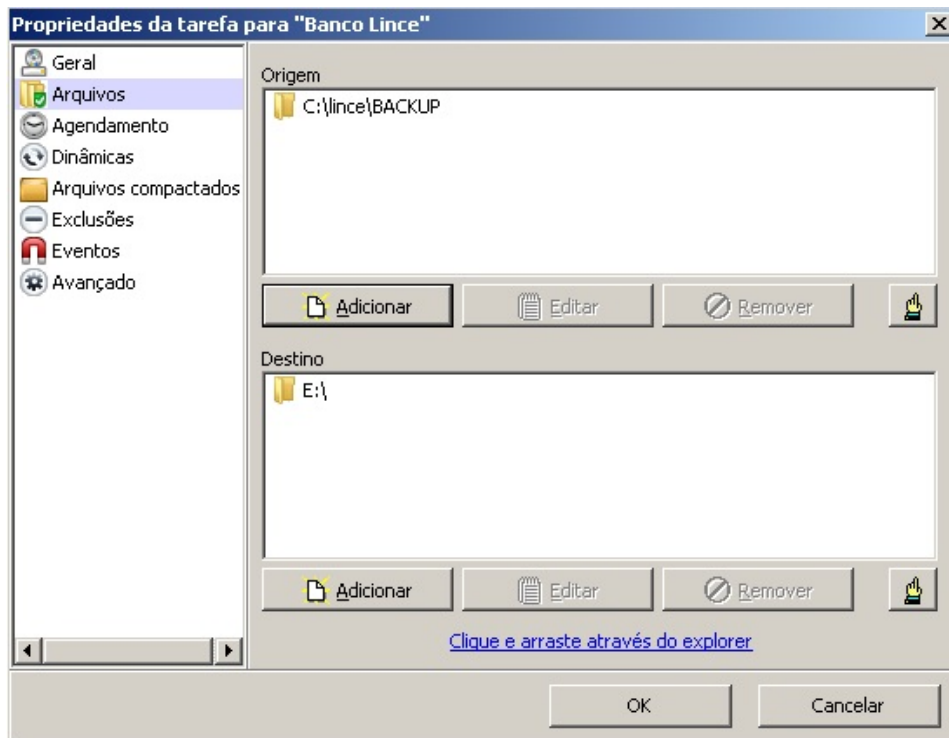
<https://www.youtube.com/watch?v=wUu10Yc-XY4>

Configure o pre-backup



Configure o Cobian para fazer o backup da pasta

Backup Banco de Dados



Lembre de conferir a integridade do arquivo copiado

ID de solução único: #1241

Autor: : Márcio

Última atualização: 2016-04-22 19:49