

# Menu Vendas

## Emissão de NFe a partir da Versão LINCE 4.0.0.0

### COMO EMITIR NFE PELO LINCE A PARTIR DA VERSÃO 4.0.0.0

#### O que é necessário para emitir NF-e?

É necessário validar alguns quesitos antes de iniciar o processo de emissão de nota fiscal eletrônica. Veja abaixo:

- 1.** Assinatura digital - Adquirir o certificado digital onde possibilita a verificação de integridade e identifica a autoria de um arquivo eletrônico, o mesmo deverá ser adquirido junto à Autoridade Certificadora credenciada pela Infra-estrutura de Chaves Públicas Brasileira – ICP-Brasil, devendo conter o CNPJ do estabelecimento ou de sua matriz.
- 2.** Cadastro na SEFAZ- É realizado pela Secretaria Estadual de Fazenda correspondente à UF onde a empresa está situada. Para efetuar o cadastro é necessário que o Cliente envie um e-mail para Secretaria Estadual de Fazenda, conforme modelo apresentado site da SEFAZ.
- 3.** Autorização da Tecnoweb - É necessário cadastrar a empresa e permitir que o usuário utilize o programa emissão de nota fiscal e confirmar que esteja liberado para emitir nota fiscal eletrônica
- 4** Sistema LINCE Versão igual ou acima de 4.0.0.0. Para que o Sistema LINCE esteja apto a emitir notas fiscais eletrônicas é necessário atentar para algumas informações que devem estar preenchidas no cadastro e para algumas configurações. Veja as alterações necessárias:

(Obs.: consulte seu contador sobre as informações existentes na guia Informações Fiscais e guia Informações Fiscais II para preencher corretamente.)

# Menu Vendas

**Cadastro de Produtos**

Editar   Pesquisar   Relatório

+              

Código	Descrição	Código Barras
1	PAO FRANCES	7890000000017

Dados Principais   Outras Informações   Informações Fiscais   Informações Fiscais II   Observações

**Comprador Final**

Sit. Trib. **F**   Sub. Tributária   Ind. Icms **5**   4,00   % ICMS Normal **0**   CST **060**

**Revenda**

Sit. Trib. **F**   Sub. Tributária   Ind. Icms **5**   4,00   % ICMS Normal **4**   %Substituição **2**   19,25   CST **060**

% Ipi : **10**   Redução Base Icms p/ Compra **0,0000000000** %

Observação Fiscal

TIPO

Código	Descrição
4	Produto Acabado

Campos a serem preenchidos no cadastro do produto

## Menu Vendas


**Cadastro de Produtos**

Editar | Pesquisar | Relatório


+ | [Ícone de pasta] | [Ícone de documento] | [Ícone de rede] | [Ícone de conexão] | [Ícone de lupa] | [Ícone de impressora] | [Ícone de estrela] | [Ícone de seta para trás] | [Ícone de seta para frente] | [Ícone de checkmark] | [Ícone de seta dupla]

Código	Descrição	Código Barras
1	PAO FRANCES	78900000000017

Dados Principais | Outras Informações | Informações Fiscais | Informações Fiscais II | Observações


**NCM** 

Código	Ex	Descrição
1905.90.90	<input type="checkbox"/>	OUTROS

**CEST** 

CEST	Descrição Simplificada
1703100	Salgadinhos diversos

Descrição Completa  
Salgadinhos diversos

**CST PIS/COFINS** 


Saída

Código	Descrição
6	Operação Tributável a Alíquota Zero

Entrada

Código	Descrição
73	Operação de Aquisição a Alíquota Zero

Código de Tipo de Crédito (Pis / Cofins):

Natureza da Receita (Pis / Cofins):  115 115

Gênero

Código	Descrição
19	Preparações à base de cereais, farinhas, amidos, féculas ou de leite; produtos de pasteleria

O Cadastro de Clientes e Cadastro de Fornecedores. Obrigatório Preenchimento dos campos Dados Pessoais e principais.

# Menu Vendas

**Cadastro de Clientes**

Editar    Pesquisar    Relatório    Dependentes

Cliente

Código	Pessoa	Nome / Nome Fantasia
1	Jurídica	AMMP SAUDE

Razão Social: ASSOCIACAO MINEIRA DE ASSIST, A SAÚDE DOS MEMBROS DO MIN, PUBLICO

Código Barras: 60000019

Barra:

**Dados Pessoais**    Referência    Filiação / Obs.

Endereço

Rua/Avenida: RUA TIMBIRAS

Número: 2928

Estado: Minas Gerais

Cidade: Belo Horizonte

Bairro: BARRO PRETO

Cep: 30140-062

Telefone: (31)2532-6400

Celular/Fax: (31)2532-6400

E-mail: ammpsaude@ammpsaude.org.br

Documentos

Data Nasc.: / / 15

Profissão:

Insc. Estadual: ISENTO

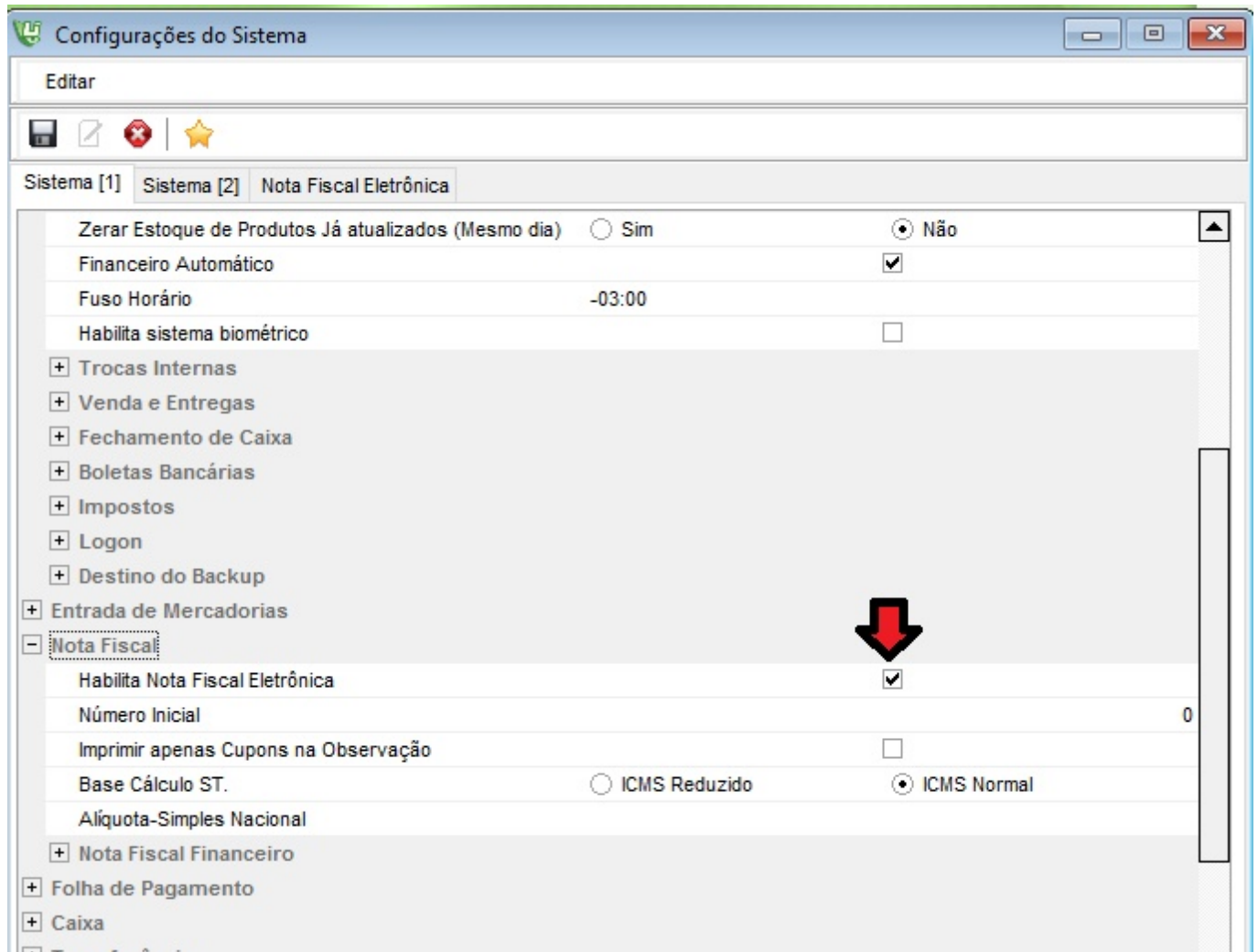
CNPJ/CPF: 111.777.860-00133

[ Esc = Sair ]    [ Enter para mudar de campo ]

## Parâmetros e Configurações

Acesse menu ferramentas > configurações > guia Nota fiscal e veja se já esta habilitado para emitir NFE.

# Menu Vendas



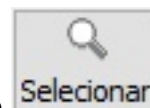
The screenshot shows the 'Configurações do Sistema' window with the 'Nota Fiscal Eletrônica' tab selected. The 'Habilita Nota Fiscal Eletrônica' checkbox is checked, and a red arrow points to it. Other settings visible include 'Zerar Estoque de Produtos Já atualizados (Mesmo dia)' set to 'Não', 'Financeiro Automático' checked, 'Fuso Horário' set to '-03:00', and 'Base Cálculo ST.' set to 'ICMS Normal'.

Configuração	Valor
Zerar Estoque de Produtos Já atualizados (Mesmo dia)	<input type="radio"/> Sim <input checked="" type="radio"/> Não
Financeiro Automático	<input checked="" type="checkbox"/>
Fuso Horário	-03:00
Habilita sistema biométrico	<input type="checkbox"/>
+ Trocas Internas	
+ Venda e Entregas	
+ Fechamento de Caixa	
+ Boletas Bancárias	
+ Impostos	
+ Logon	
+ Destino do Backup	
+ Entrada de Mercadorias	
- Nota Fiscal	
Habilita Nota Fiscal Eletrônica	<input checked="" type="checkbox"/>
Número Inicial	0
Imprimir apenas Cupons na Observação	<input type="checkbox"/>
Base Cálculo ST.	<input type="radio"/> ICMS Reduzido <input checked="" type="radio"/> ICMS Normal
Alíquota-Simples Nacional	
+ Nota Fiscal Financeiro	
+ Folha de Pagamento	
+ Caixa	

Lembrando que Todos os Dados da empresa são essenciais para emissão da nota fiscal eletrônica.

Acesse menu Cadastro > Dados da empresa > e escolha o regime tributário da empresa, além

de escolher o certificado instalado na máquina. Clique no botão.



# Menu Vendas

Cadastro de Empresa

EditarPesquisarRelatório

Dados da Loja

Código

Razão Social

1

PADARIA CONFEITARIA TECNOWEB LTDA

Nome Reduzido

Contato

EMPRESA SIMULAÇÃO

DANILO

E-mail

Home Page

danilo.castro@tecnoweb.com.br

www.tecnoweb.com.br

Endereço da Loja

Endereço

Número

Complemento

Bairro

RUA OURO PRETO

571

BARRO PRETO

Estado

Cidade

Cep

Telefone

Minas Gerais

Belo Horizonte

30.170-040

(31)3327-7130

Fax

IE

CNPJ

( ) -

0025570550097

22.437.284/0001-10

Regime Tributário

Dados do Certificado

☒ [1] Simples Nacional

☐ [2] SN Excesso de Receita

☐ [3] Regime Normal (LR ou LP)

Número de Série

Validade

Tipo

Selecionar

[ Esc = Sair ] [ Enter para mudar de campo ] Alterando...

Acesse menu Cadastro > tipo de movimentação > Saídas (verifique se todas as naturezas que ira utilizar estão cadastradas e cadastre alguma que não estiver e por ventura ira precisar).

# Menu Vendas

Tipos de Saída

Descrição

Natureza da Operação ICMS Normal:

Operação da Nota

Entrada Saída

Destinatário

Observações Nota Fiscal

Observações Livro Fiscal

ICMS

Calcula ICMS

Altera ICMS

ICMS Manual

CST de ICMS:

Alíquota de ICMS:

Redução Base de Cálculo de ICMS:

IPI

Calcula IPI

IPI na BC ICMS

IPI destacado em despesa acessórias - NF Devolução

IPI Manual

CST de IPI:

Alíquota de IPI:

IPI Quantidade

Pesquisa em TIPO\_MOVIMENTACAO\_S...

Pesquisar por

Código	DESC_NAT_OPER
1	VENDA DE MERCADORIAS
2	VENDA DE MERCADORIAS INTERESTADUAL
3	VENDA REGISTRADA ANTERIORMENTE EM ECF
4	DEVOLUCAO DE MERCADORIAS
5	DEVOLUCAO MERCADORIAS INTERESTADUAL
6	REMESSA DE MERCADORIAS DE PRODUTOR RURAL
7	TRANSFERENCIA DE MERCADORIAS
8	REMESSA DE BONIFICACAO
9	DEVOLUCAO DE CUPONS

[ Esc = Sair ] Enter para pesquisar

Revenda Produção

Regra Especial

Transferência

Outras Saídas

Nota de Entrada

Complementar

Movimenta Estoque

PIS / COFINS

Utiliza Regra Especial

CST - Pis:

CST - Cofins:

Aliq. - Pis:

Aliq. - Cofins:

Utiliza Regra de Cadastro - Saída

Utiliza Regra de Cadastro com CST diferente - Saída

Utiliza Regra de Cadastro - Entrada

Utiliza Regra de Cadastro com CST diferente - Entrada

Natureza de Receita de PIS e COFINS:

## EMITINDO A NOTA FISCAL

Existem varias formas de emitir uma nota fiscal.

Escolha o procedimento de emissão de nota fiscal que precisa no momento:

### 1. Efetuando Vendas e emitindo a nota em seguida.

Efetue uma Venda a prazo no menu Vendas > Vendas a prazo > Vendas e Entregas



# Menu Vendas

Vendas Entregas - Cupom aberto

Cancelar Imprimir

Impressão de Nota

Sistema Lince

Data de Emissão

Pesquisa de Cliente

Código

Pesquisa de Produto

Código

Preço Diferenciado

[N] - Preço Normal

[P] - Preço Promocional

Drag a column header

Item	Código
4	
5	
6	
1	
3	
2	

Impressão de Notas Fiscais

Dados do Vendedor

Código 1 Nome User

Tipo de Movimentação de Saída

VENDA DE MERCADORIAS

Dados Adicionais (apenas usados em caso de geração de nota)

Frete 0,00 Seguro 0,00 Despesas 0,00 Desconto 0,00

Observação Complementar

Formulário Branco Gerar Nota Fiscal Não Imprimir

☒ Imprime Preço ☐ Duas Vias

[ Esc = Sair ] F9 [ Gerar NF ] F11 [ Pesquisa Vendedor ]

ro do Cupom - 570000005

UN QTDE

R\$ 0,00

R\$ 0,00

Sub Total

R\$ 13,90

R\$ 13,90

R\$ 16,90

R\$ 139,00

R\$ 12,90

R\$ 12,90

Após informar **a data, o cliente, os produtos e as quantidades**.

Tecla Enter para finalizar a venda.

Escolha o tipo de movimentação da nota. Coloque FRETE, SEGURO, DESPESAS OU DESCONTO se necessário.

Alguma observação Complementar e clique em gerar nota fiscal.

Após a gravação da nota aparece à tela de emissão de nota fiscal execute:

Obs: Esta tela aparece em todas as etapas que podem emitir nota do sistema



# Menu Vendas

Notas Fiscais

Editar Pesquisar

Informações da Nota

Nº da Nota: 5055 Modelo da Nota: 55 Entrada / Saída: Entrada

Tipo de Movimentação de Saída: DEVOLUÇÃO DE VENDA DE PRODUÇÃO

Destinatário: 103 SDB COMERCIO DE ALIMENTOS LTDA C.N.P.J. / C.P.F.: 09477652003292 Data Emissão: 30/06/2016

Endereço: AV TENENTE CORONEL DUARTE Bairro: PORTO Cep: 78015-500 Data Saida / Entrada: 30/06/2016

Número: 1517 Cidade: Cuiaba Telefone: 6533626818 UF: MT Insc. Estadual: 135637570 Hora da Saida: 09:59:15

Chave de Acesso Nf-e: 51160615373733000149550010000050551000050557

Dados da Nota

Produtos / Serviços	Imposto	Transportador	Dados Adicionais	Referências									
It.	Δ	Código	Descrição	CFOP	CST	QTDE	Unitário	Total	ICMS %	ICMS Base	ICMS	IPi %	IPi
1		98300	TORTA FLORESTA NEGRA KG	1410	202	0,77	42,08	32,40	13	0,00	0,00	0,00%	0,00
2		12560	TORTA DOIS AMORES KG	1410	202	0,73	39,86	29,10	13	0,00	0,00	0,00%	0,00
3		14090	TORTA BRIGADEIRO KG	1410	202	0,828	40,92	33,88	13	0,00	0,00	0,00%	0,00
4		13960	TORTA PRESTIGIO KG	1410	202	0,75	43,35	32,51	13	0,00	0,00	0,00%	0,00
5		7300	TORTA GELADA DE AMEIXA KG	1410	202	1,814	26,97	48,92	13	0,00	0,00	0,00%	0,00
6		20940	TORTA GELADA ABACAXI KG	1410	202	1,606	26,97	43,31	13	0,00	0,00	0,00%	0,00
7		20930	TORTA GELADA MORANGO KG	1410	202	3,164	26,97	85,33	13	0,00	0,00	0,00%	0,00

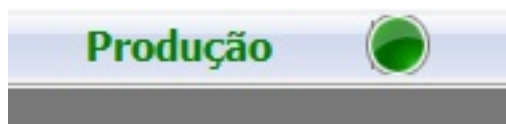
[ Esc = Sair ] [ Enter para mudar de campo ]

Após confirmar os dados é só clicar no botão  (gerar NFE-e)

## ATENÇÃO!

Se não encontrar nenhum erro o sistema ira dar a nota como autorizada.

É só clicar no ok e o Sistema irá demonstrar o DANFE - "Documento Auxiliar da Nota Fiscal Eletrônica". É só clicar em Imprimir quantas vias desejar e/ou salvar o PDF. O XML e o PDF da NFE serão enviados para o email do destinatário selecionado.




O sistema só irá funcionar se a bolinha estiver Produção e Verde.

## 2. Emitindo Nota de vendas já feitas anteriormente.


É possível emitir uma nota das vendas de um determinado período para um determinado cliente. Acesse o menu Vendas > Emissão de nota > Cupons > Emissão. Informe o cliente, o período, pode optar e escolher o Cupom e clique botão **Avançar**.


# Menu Vendas

A próxima tela será da nota fiscal.

 Emissão de Nota Fiscal

Sistema LINCE

 Localiza Nota


 Avançar

Pesquisa de Cliente

Código

Nome do Cliente

1

 AMMP SAUDE

Tipo Venda:

Descrição

Todas

☐ Incluir Dependente

Inicial

Final

1

99999999

Cupom:

Inicial

Final

1

99999999999999


Período:

Inicial

Final

30/05/2015

29/06/2016



Sem Acesso.

Tipo de Movimentação de Saida

VENDA DE MERCADORIAS

ITENS DA NOTA FISCAL

Cód.	Descrição	Un	Pco.	Qtde.	Total
1	PAO FRANCES	KG	3343,24	1	3343,24
1	PAO FRANCES	KG	12,9	7,744	99,89
1	PAO FRANCES	KG	13,9	100	1390
1	PAO FRANCES	KG	13,9	2,124	29,51
6	PAO DOCE LISO	KG	14,9	6,42	95,67
7	PAO DOCE COCO	KG	14,9	4,808	71,63
9	PAO DOCE CREME	KG	14,9	1,102	16,42
9	PAO DOCE CREME	KG	15	1,258	18,87
10	PAO FRANCES INTEGRAL	KG	13,9	0,111	1,53

### 3. Emitindo Nota de um cupom para um determinado cliente (Avulso).

Acesse o menu vendas > Emissão de nota > Cupons > avulsa escolha o cliente e o cupom para emitir uma nota das vendas de determinados cupons para um determinado cliente, mesmo que essa venda não seja deste cliente.

# Menu Vendas

Nota Fiscal Avulsa

Sistema L

Nota Fiscal | Sair

Pesquisa de Cliente:

Código Nome do Cliente

Tipo de Movimentação de Saida

☒ Venda ☐ Devolução VENDA DE MERCADORIAS

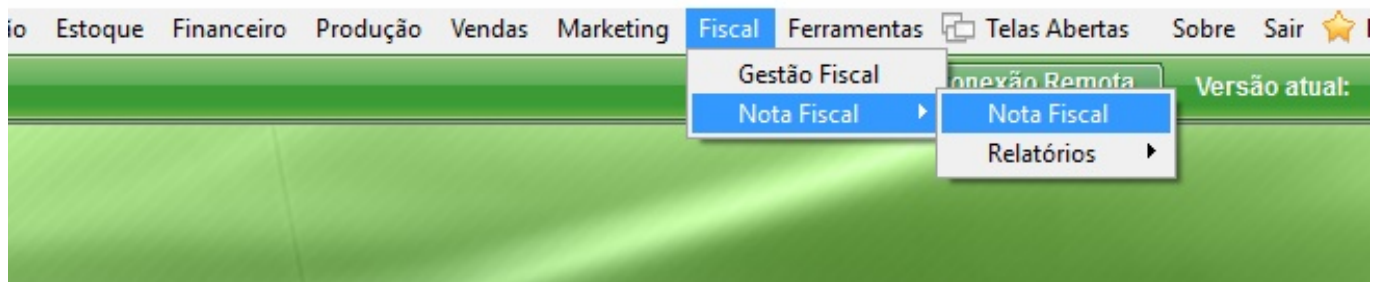
Cupons: 0 + Adicionar

Venda

Cupom	Data Emissão	Hora	Total

## Conhecendo a tela de nota fiscal

Acesse menu Fiscal >Nota fiscal > Nota fiscal



Guia Produtos/Serviços - Nessa guia é possível visualizar os itens da NF e os dados fiscais referentes a ele.

# Menu Vendas

Guia Imposto - Demonstra os valores totais da NF os valores dos produtos, Base de ICMS e ST de Frete, Seguros e Outras Despesas.

Guia Transportador - Selecione o transportador cadastrado no sistema no Submenu Fornecedores - Informe a Placa e a UF do veículo da transportadora .Se a nota é a vista ou a prazo.

Notas Fiscais

Editar Pesquisar

Produção

Informações da Nota

Nº da Nota: 5055 Modelo da Nota: 55 Entrada / Saída: Entrada

Tipo de Movimentação de Saída: DEVOLUÇÃO DE VENDA DE PRODUÇÃO

Destinatário: 103 SDB COMERCIO DE ALIMENTOS LTDA C.N.P.J. / C.P.F.: 09477652003292 Data Emissão: 30/06/2016

Endereço: AV TENENTE CORONEL DUARTE Bairro: PORTO Cep: 78015-500 Data Saída / Entrada: 30/06/2016

Número: 1517 Cidade: Cuiaba Telefone: 6533626818 UF: MT Insc. Estadual: 135637570 Hora da Saída: 09:59:15

Chave de Acesso Nf-e: 51160615373733000149550010000050551000050557

Dados da Nota

Produtos / Serviços	Imposto	Transportador	Dados Adicionais	Referências								
lt. △	Código	Descrição	CFOP	CST	QTDE	Unitário	Total	ICMS %	ICMS Base	ICMS	IPI %	IPI
1	98300	TORTA FLORESTA NEGRA KG	1410	202	0,77	42,08	32,40	13	0,00	0,00	0,00%	0,00
2	12560	TORTA DOIS AMORES KG	1410	202	0,73	39,86	29,10	13	0,00	0,00	0,00%	0,00
3	14090	TORTA BRIGADEIRO KG	1410	202	0,828	40,92	33,88	13	0,00	0,00	0,00%	0,00
4	13960	TORTA PRESTIGIO KG	1410	202	0,75	43,35	32,51	13	0,00	0,00	0,00%	0,00



Para Gerar/Enviar a NFE para ser validada e autorizada pela Sefaz.



Para consultar o XML da nota selecionada.



Para consultar a Chave da nota selecionada.



Imprimir/ Reimprimir a DANFE da nota selecionada.



Enviar NFE por email.



# Menu Vendas



Inutilizar nota.



Fazer uma carta de correção da nota selecionada.



Cadastrar um motivo de cancelamento.



Atualizar dados do cliente após alguma correção no cadastro.



Atalho para o cadastro de clientes, produtos e fornecedores.



Cancelar a nota já autorizada.



Localiza e Visualiza as notas que estão autorizadas ou canceladas.

Consulta de Notas Fiscais						
Exportar						
Data Inicial	Data Final		Nome do Cliente			
01/05/2016	30/06/2016					
Data	Nota	Série	Nome do Cliente	Valor da Nota	Situação	Chave
30/06/2016	5055	1	SDB COMERCIO DE ALIMENTOS LTDA	319,34	AUTORIZADO	51160615373733000149550010000
30/06/2016	5054	1	GIRUS MERCANTIL DE ALIMENTOS LTDA	84,71	AUTORIZADO	51160615373733000149550010000
30/06/2016	5053	1	GIRUS MERCANTIL DE ALIMENTOS 3 AMERICAS	84,71	CANCELADO	51160615373733000149550010000
30/06/2016	5052	1	GIRUS MERCANTIL DE ALIMENTOS LTDA	2.411,33	AUTORIZADO	51160615373733000149550010000
30/06/2016	5051	1	GIRUS MERCANTIL DE ALIMENTOS 3 AMERICAS	1.266,97	AUTORIZADO	51160615373733000149550010000
29/06/2016	5050	1	SDB COMERCIO DE ALIMENTOS LTDA	192,65	AUTORIZADO	51160615373733000149550010000
29/06/2016	5049	1	COMATI COMERCIAL DE ALIMENTOS LTDA	216,66	AUTORIZADO	51160615373733000149550010000
29/06/2016	5048	1	GIRUS MERCANTIL DE ALIMENTOS LTDA	1.586,75	AUTORIZADO	51160615373733000149550010000
29/06/2016	5047	1	SDB COMERCIO DE ALIMENTOS LTDA	636,19	AUTORIZADO	51160615373733000149550010000
29/06/2016	5046	1	GIRUS MERCANTIL DE ALIMENTOS 3 AMERICAS	57,65	AUTORIZADO	51160615373733000149550010000
29/06/2016	5045	1	GIRUS MERCANTIL DE ALIMENTOS 3 AMERICAS	1.666,85	AUTORIZADO	51160615373733000149550010000
29/06/2016	5044	1	GIRUS MERCANTIL DE ALIMENTOS LTDA	35,77	AUTORIZADO	51160615373733000149550010000
29/06/2016	5043	1	GIRUS MERCANTIL DE ALIMENTOS LTDA	1.940,03	AUTORIZADO	51160615373733000149550010000
28/06/2016	5042	1	SDB COMERCIO DE ALIMENTOS LTDA - ME	200,35	AUTORIZADO	51160615373733000149550010000

ID de solução único: #1323

Autor: : Márcio

Última atualização: 2016-07-05 01:59