

# Sintegra e SPED

## Como fazer o Download do validador SPED Contribuições

### Como fazer o Download do validador SPED Contribuições

Para baixar o validador SPED Contribuições, basta acessar o link abaixo e seguir os passo-a-passo das imagens:

<http://www1.receita.fazenda.gov.br/sped/>

#### Passo 1º:

The screenshot shows the official SPED website. At the top, there's a navigation bar with links like 'Participe', 'Serviços', 'Legislação', and 'Canais'. Below this, the main header features the SPED logo and the text 'SISTEMA PÚBLICO DE ESCRITURAÇÃO DIGITAL'. A search bar is located on the right side of the header. The main content area is divided into several sections. On the left, there's a 'Destaques no Sped' section with a notice about the CNPJ system being temporarily offline. In the center, there's a section titled 'Publicado Ato Declaratório Executivo nº 83, de 10 de dezembro de 2014, que dispõe sobre o Manual de Orientação do Leiaute da Escrituração Contábil Fiscal (ECF)'. On the right, there's a 'Downloads' section with a list of download links. The link for 'Validador EFD-Contribuições' is highlighted with a red box. Below this, there's a 'Portais e Secretarias' section with dropdown menus for selecting state and secretariat. At the bottom, there's a 'Notícias' section with a list of news items, including a notice about the release of the ECF program for testing.

**Pesquise no Sped**

Buscar

**Downloads**

- Validador ECD
- Validador EFD ICMS-IPI
- Validador EFD-Contribuições**
- Validador FCONT

**Portais e Secretarias**

Portais Estaduais da NF-e  
Selecione ▼  
Secretarias de Fazenda  
Selecione ▼

Visite o novo site da NF-e

**Outros Programas**

- Baixe o emissor
- Baixe o visualizador
- Baixe o programa

**Notícias**

Publicada a Instrução Normativa RFB nº 1.524, de 8 de dezembro de 2014, que altera a Instrução Normativa nº 1.422, de 19 de dezembro de 2013

Instrução Normativa RFB nº 1524, de 08 de dezembro de 2014 (Publicado(a) no DOU de 09/12/2014, seção 1, pág. 22)

Altera a Instrução Normativa RFB nº 1.422, de 19 de dezembro de 2013, que dispõe sobre a Escrituração Contábil Fiscal (ECF).

O SECRETÁRIO DA RECEITA FEDERAL DO BRASIL, no uso das atribuições que lhe conferem os incisos III e XXVI do art. 280 do Regimento Interno da Secretaria da Receita Federal do Brasil, aprovado pela Portaria MF nº 203, de 14 de maio de 2012, e tendo em vista o disposto no art. 16 da Lei nº 9.779, de 19 de janeiro de 1999, resolve:

**Nova versão para testes do programa da Escrituração Contábil Fiscal (ECF)**

Foi publicada uma nova versão para testes do programa da Escrituração Contábil Fiscal (ECF) com a correção dos erros reportados da versão anterior.


Nessa versão é possível criar uma ECF, importar dados da ECD (Escrituração Contábil Digital), testar os blocos de 0 a Y, validar e assinar a ECF.

Versão 0.08.008\_beta da ECF

(Como a estrutura de dados foi alterada, escriturações antigas devem ser excluídas e importadas novamente)

# Sintegra e SPED

## Passo 2º:

 BRASIL

Acesso à informação

Participe

Serviços

Legislação

Canais

Ir para o conteúdo 1 Ir para o menu 2 Ir para a busca 3 Ir para o rodapé 4

ACESSIBILIDADE

ALTO CONTRASTE




MAPA DO SITE

Secretaria da

**Receita Federal do Brasil**

MINISTÉRIO DA FAZENDA

Buscar no portal

Perguntas Frequentes | Contato | Serviços | Dados Abertos | Área de Imprensa

## Programa Validador da Escrituração Fiscal Digital das Contribuições incidentes sobre a Receita (EFD-Contribuições)

O programa validador da **Escrituração Fiscal Digital** versão Java pode ser utilizado nos sistemas operacionais abaixo, desde que obedecidas as seguintes instruções:

1) A máquina virtual java (JVM), versão 1.7, ou superior, deve estar instalada, pois o programa desenvolvido em Java não pode ser executado sem a JVM.

A Máquina Virtual Java poderá ser baixada acessando o site [www.java.com/pt\\_BR/download](http://www.java.com/pt_BR/download).

2) Selecione o programa de acordo com o sistema operacional, faça o download e o instale:

Versão 2.0.9 (Contempla a Recepção da Nota Fiscal do Consumidor Eletrônica no registro C175)

A) Para Windows: `spedcontribuicoes_w32-2.0.9.exe`

B) Para Linux: `spedcontribuicoes_linux-2.0.9.bin`


Para instalar, é necessário adicionar permissão de execução, por meio do comando "chmod +x spedcontribuicoes\_linux-2.0.9.bin", ou conforme o Gerenciador de Janelas utilizado.

[⬆ Voltar para o topo](#)



## Passo 3º:

# Sintegra e SPED

 BRASIL

Acesso à informação

Participe

Serviços

Legislação

Canais

Ir para o conteúdo 1

Ir para o menu 2

Ir para a busca 3

Ir para o rodapé 4

ACESSIBILIDADE

ALTO CONTRASTE


MAPA DO SITE


Secretaria da


**Receita Federal do Brasil**

MINISTÉRIO DA FAZENDA

Buscar no portal







Perguntas Frequentes

Contato


Serviços

Dados Abertos

Área de Imprensa

## Programa Validador da Escrituração Fiscal Digital das Contribuições incidentes sobre a Receita (EFD-Contribuições)

Programa Sped Contribuições para Windows - Opção para cópia em arquivo único

Download do Programa Sped Contribuições (Versão para Windows em arquivo único)	
	Spedcontribuicoes_w32-2.0.9.exe (61.323 KB)

[▲ Voltar para o topo](#)

 Acesso à Informação

### Passo 4º:

Ao finalizar o download do arquivo, basta clicar no ícone do instalador baixado, e clicar em avança até concluir a instalação. Ao instalar o arquivo o seu atalho já estará disponível na área de trabalho do Windows.

### OBS:

**O validador do SPED Contribuições só será instalado, se o programa “JAVA” estiver instalado em seu computador! Consulte seu técnico de informática de confiança caso esse programa JAVA não estiver instalado.**

ID de solução único: #1253

Autor: : Márcio

Última atualização: 2015-01-13 01:18