

Integrador de Dados

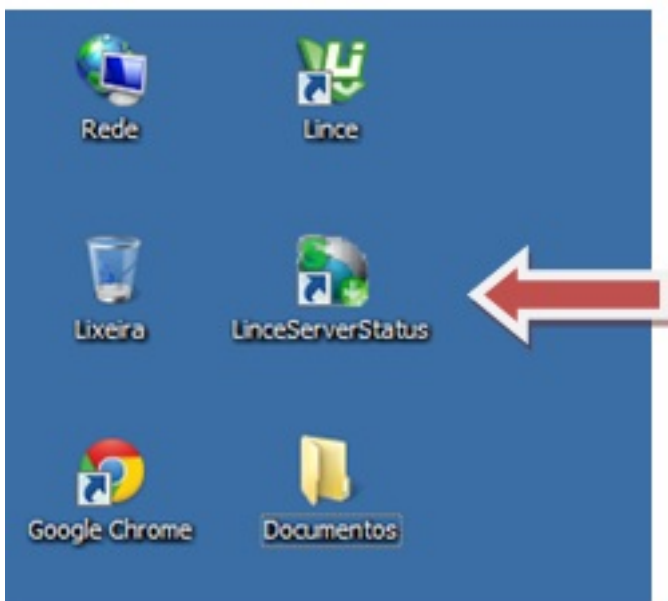
As alterações de produtos não chegam no caixa como importar os dados?

AS ALTERAÇÕES DE PRODUTOS NÃO CHEGAM NO CAIXA COMO IMPORTAR OS DADOS?

Ao fazer alterações no seu cadastro e identificar que alguma informação de cadastro não foi para o caixa deve se fazer uma **integração manual**.

O que é o Server?

Clique duas vezes no ícone Lince**Server**Status na tela do seu SERVIDOR.



Clique no ícone **Exporta Cadastros** para enviar as informações de cadastro para o sistema de caixa.

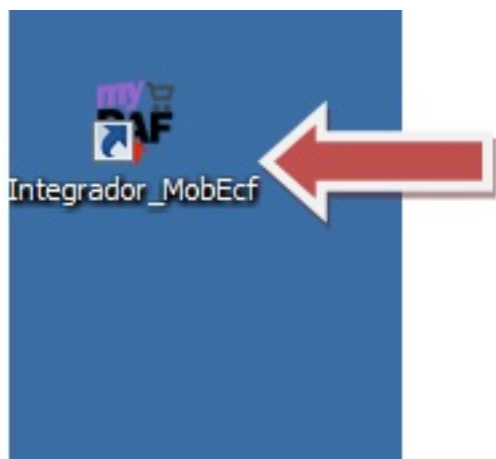
- Se clicar e não responder. Reinicie o serviço clicando na seta.

Fique Atento! Se a rede estiver fora do ar o sistema não exporta as informações. É importante que o sistema de firewall e anti vírus tenha estes arquivos como exceção para que não haja problemas de exportação.

Integrador de Dados

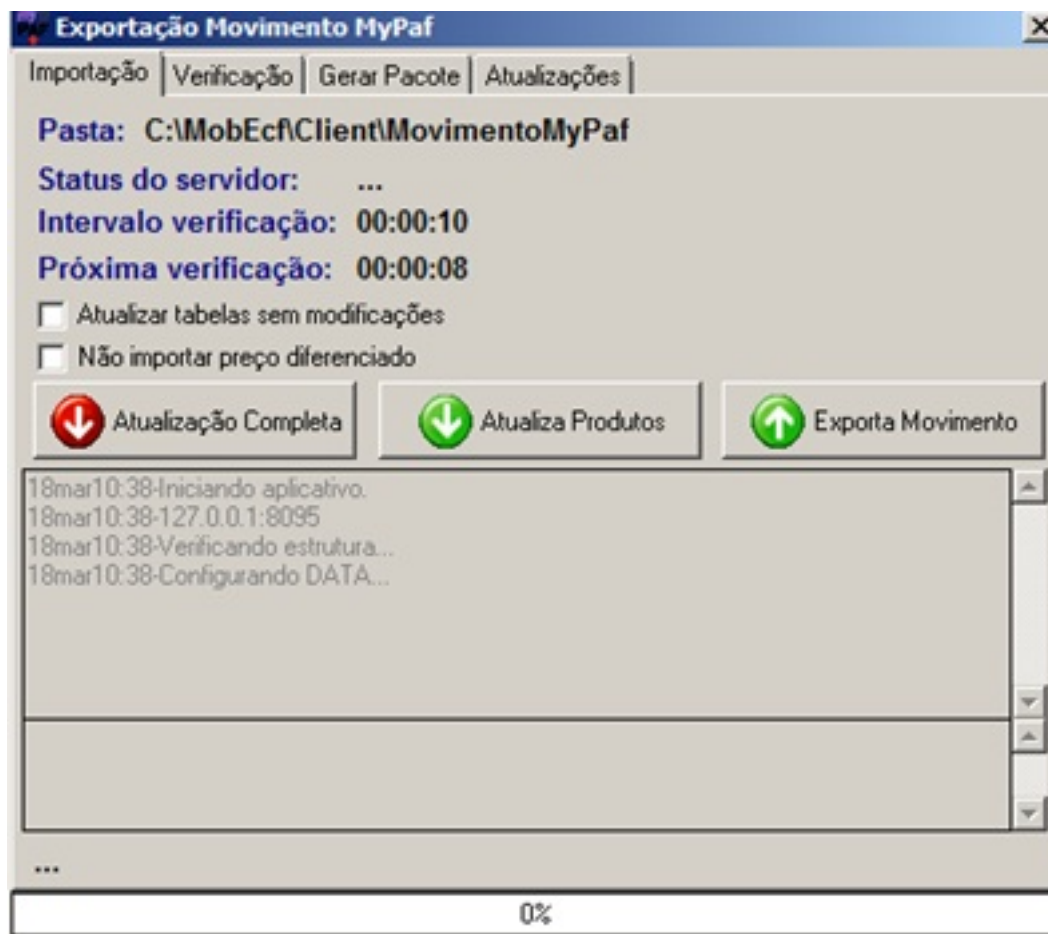


Depois de exportar no servidor vá até o caixa e clique duas vezes no ícone **IntegradorMyPafECF** na tela do seu CAIXA.



- Clique no ícone **Atualização Completa** para trazer as informações de cadastro (Clientes, senhas, funcionários, produtos e etc) do servidor para o sistema de caixa.

Integrador de Dados



- Clique no ícone **Atualiza Produtos** para trazer apenas as informações de cadastro de produtos do servidor para o sistema de caixa.
- Clique no ícone **Exporta Movimento** para enviar as informações de vendas do caixa para o servidor.

ID de solução único: #1130

Autor: : Stefane Pedrosa

Última atualização: 2014-04-28 14:45