

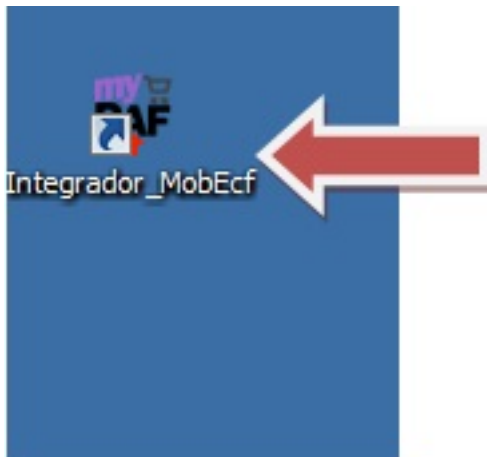
Integrador de Dados

As vendas não estão subindo como exportar manualmente?

AS VENDAS NÃO ESTÃO SUBINDO COMO EXPORTAR MANUALMENTE?

O fechamento de caixa deve ser realizado diariamente, de preferência quando a loja encerra o seu turno e se identificar alguma diferença de vendas que não foram transportadas para o servidor, deve se fazer uma **integração manual**.

Clique duas vezes no ícone **IntegradorMOBECF** na tela do seu CAIXA.



- Antes verifique se existe algum cupom pendente, clique na guia Verificação e informe o período de pesquisa. (Se houver algum cupom aparecerá **ausente** na grade de verificação).

Integrador de Dados

Exportação Movimento MyPaf

Importação Verificação Gerar Pacote Atualizações

Cupom	Data	Coo	Valor	Pacote	Status	ObsErro
-------	------	-----	-------	--------	--------	---------

Período: 15/04/2014 15/04/2014

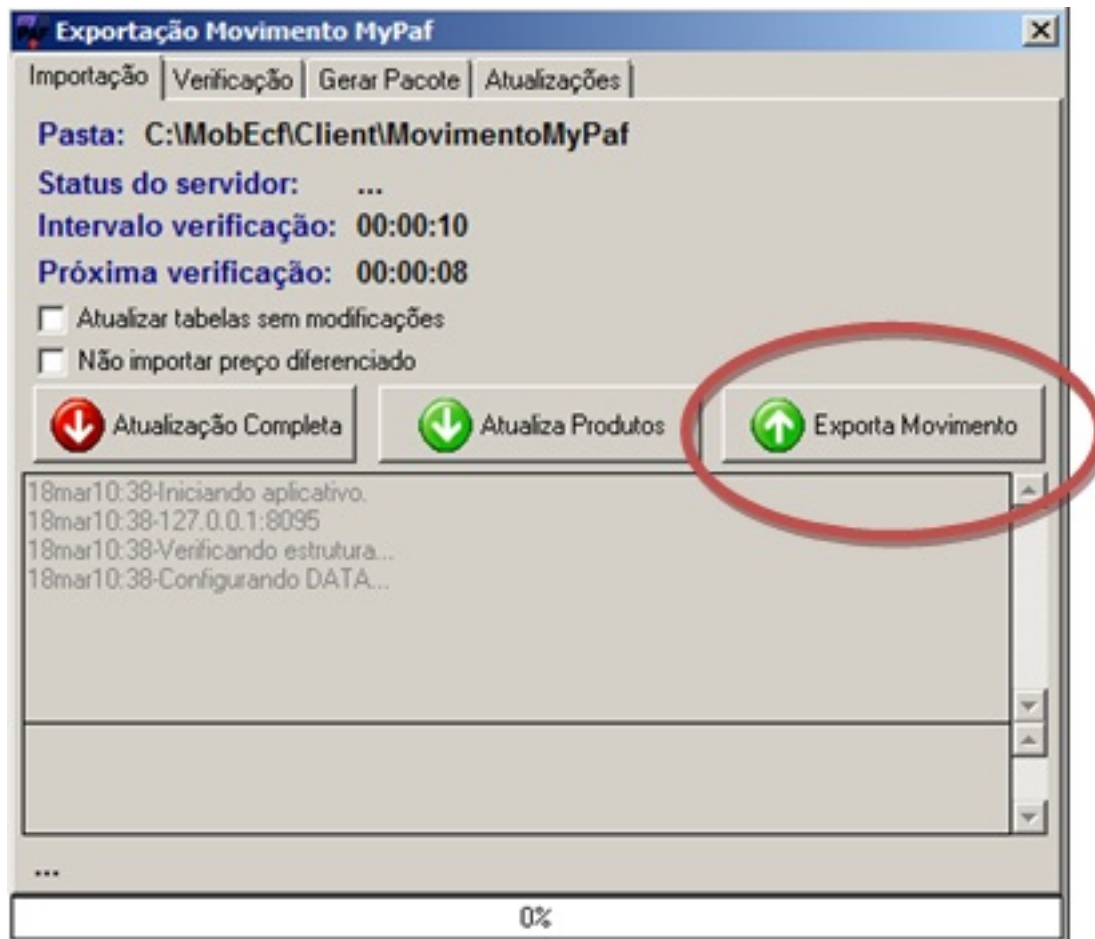
Cupons: 0 Total: 0.00
Cupons: 0 Difer. 0.00

Verificar

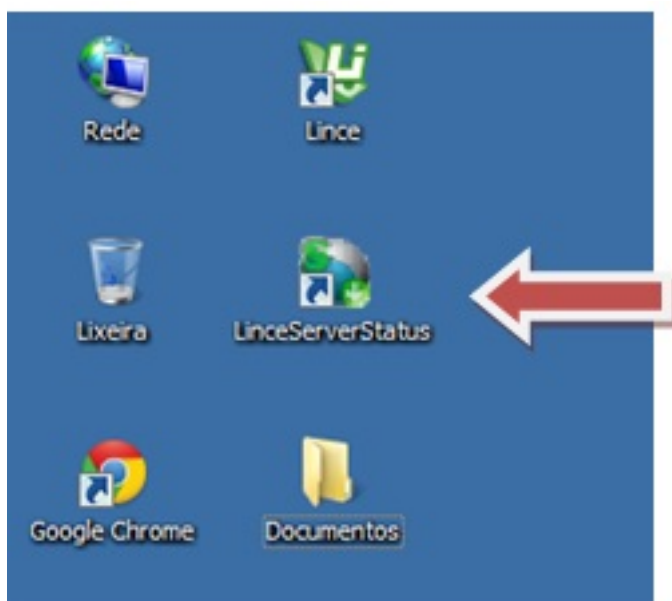
0%

- Clique no ícone **Exporta Movimento** para enviar as informações de venda (Cupons, sangrias, pagamentos e exclusões e etc) do caixa para o servidor.

Integrador de Dados



Logo após clique duas vezes no ícone Lince**Server**Status na tela do seu SERVIDOR.



- Clique no ícone **Importa Movimento** para trazer as informações de venda para o

Integrador de Dados

sistema do servidor.

- Se clicar e não responder. Reinicie o serviço clicando na seta.



Fique Atento! Se a rede estiver fora do ar o sistema não exporta as informações. É importante que o sistema de firewall e anti vírus tenha estes arquivos como exceção para que não haja problemas de exportação.

ID de solução único: #1129

Autor: : Stefane Pedrosa

Última atualização: 2014-04-22 13:43