

# **NFe e NFCe**

## **Alterar informações fiscais das notas de entrada de mercadoria**

### **Passo-a-Passo**

#### **Alterar informações fiscais das notas de entrada de mercadoria (Satwin)**

Ferramenta disponível no sistema para alterações de dados fiscais no cabeçario e itens da nota como:

Cabeçario:

- Status;
- Modelo;
- Serie;
- Numero Documento;
- Chave;
- Data Entrada;

Itens:

- CST ICMS;
- CFOP;
- Base ICMS;
- Alíquota ICMS;
- Valor ICMS;
- Base ICMS ST;
- Alíquota ICMS ST;
- Valor ICMS ST;

Veremos em seguida como fazer estas alterações.

Primeiramente devemos acessar Sistema Satwin ou Lince com o usuário que tenha permissões para acesso ao menu Estoque.

# NFe e NFCe




Após Logar no Sistema deve ir ate ao menu Estoque –> Entrada –> Altera Nota:

# NFe e NFCe



Em seguida deve selecionar o código do fornecedor, (caso não saiba basta clicar no ícone

(Pesquisar ) que o sistema vai disponibilizar uma lista de todos os fornecedores cadastrados no sistema). Depois de selecionar o fornecedor, deve preencher o período em que a nota foi lançada, assim basta clicar na opção “Executar Busca”.

## NFe e NFCe

Alterar Nota

Executar Busca

Executa o comando de pesquisa

Fornecedor

Inicial

Final

Período

Inicial

Final

Drag a column header here to group by that column

Selecionar Fornecedor

Período da Nota

Cod. Forn	Fornecedor	Data da entrada	Documento Nf.	Total	Seqüencial

Cabeçalho da Nota

Status

Modelo

Série

Documento

Chave Nfe

Data entrada

Data Última entrada

Itens da Nota

C	Produto	Qtd.	Cst Doc.	CST	CFOP	Base	Alq	V. Icm	Base Snt	Alq Su	V Sub	Total	TM

Duplo Click na nota para exibir os itens

Esc = [ Sair ]

Desta forma, o sistema disponibiliza todas as notas daquele determinado período na listagem abaixo:

# NFe e NFCe

Altera Nota

Executar Busca

Fornecedor: Inicial: 1 Final: 99999999 Período: Inicial: 01/04/2015 Final: 31/03/2016

Drag a column header here to group by that column

Cod. Forn	Fornecedor	Data da entrada	Documento Nf.	Total	Sequencial
101	BRF BRASIL FOODS S.A. PERDIGAO	08/07/2015	001572448	514,18	1
101	BRF BRASIL FOODS S.A. PERDIGAO	08/07/2015	001572449	1006,8099	2
97	CENTERNORTE DIST.DE ALIMENTOS LTDA	06/07/2015	000299730	1515,8699	5
241	RIO BRANCO ALIMENTOS SA	06/07/2015	002723771	1117,8599	6
241	RIO BRANCO ALIMENTOS SA	01/07/2015	002716096	1184,6399	7

Cabeçalho da Nota

Status: Modelo: Série: Documento: Chave Nfe: Data entrada: Data Última entrada:

Itens da Nota

C	Produto	Qtd.	Cst Doc.	CST	CFOP	Base	Alq	V. Icm	Base Snt	Alq Su	V Sub	Total	TM
Duplo Click na nota para exibir os itens													

Esc = [ Sair ]

Agora deve localizar o numero da nota desejada, e dar um duplo clique em seu numero. Para que as informações da nota sejam apresentadas nos campos abaixo como demonstra a imagem a seguir.



# NFe e NFCe

**Alterar Nota**

Executar Busca

Fornecedor: Inicial 1 Final 99999999 Período: Inicial 01/04/2015 Final 31/03/2016

Drag a column header here to group by that column

Cod. Forn	Fornecedor	Data da entrada	Documento Nf.	Total	Sequencial
101	BRF BRASIL FOODS S.A. PERDIGAO	08/07/2015	001572448	514,18	1
101	BRF BRASIL FOODS S.A. PERDIGAO	08/07/2015	001572449	1006,8099	2
97	CENTENORTE DIST DE ALIMENTOS LTDA	06/07/2015	000299730	1515,8699	5
241	RIO BRANCO ALIMENTOS SA	06/07/2015	002723771	1117,8599	6
241	RIO BRANCO ALIMENTOS SA	01/07/2015	002716096	1184,4399	7

**Cabeçalho da Nota**


Status: A Modelo: 55 Série: 1 Documento: 000299730 Chave Nfe: 31150704899081000245550010002997301111006070 Data entrada: 06/07/2015 Data Última entrada: 06/07/2015

**Itens da Nota**

C	Produto	Qtd.	Cst Doc.	CST	CFOP	Base	Alq	V. Icm	Base Sub	Alq Su	V Sub	Total	TM
652	MP CHANTILLY	24 000	000	1101	405,81	18,00	73,05	0,00	0,00	0,00	405,81	5	
691	MP FERMENTO SECO	5 000	000	1101	98,33	18,00	17,70	0,00	0,00	0,00	98,33	5	
754	MP REFOCADOR	40 000	000	1101	206,20	18,00	37,12	0,00	0,00	0,00	206,21	5	
1723	MP MISTURA PAO LIGHT INTEGRAL	20 060	060	1401	0,00	0,00	0,00	0,00	0,00	0,00	167,64	5	
1741	MP GORDURA CUKIN FRY	87 000	000	1101	637,90	18,00	114,82	0,00	0,00	0,00	637,88	5	

Esc = [ Sair ]



Assim basta alterar as informações que estão incorretas, que o sistema vai disponibilizar o

ícone  para gravar as alterações.

Obs.: Quando alterar informações do cabeçalho da nota, o ícone para salvar vai ser disponibilizado ao lado do campo "Data Última Entrada" conforme imagem.




**Cabeçalho da Nota**

Status: A Modelo: 55 Série: 1 Documento: 000299730 Chave Nfe: 31150704899081000245550010002997301111006070 Data entrada: 06/07/2015 Data Última entrada: 06/07/2015

Quando alterar informações nos Itens da nota, o ícone para salvar vai ser disponibilizado ao lado da opção "Executar Busca" conforme imagem.

**Alterar Nota**

Executar Busca   

Utilizando este menu "Alterar Nota" não vai ser mais necessário apagar a nota e lança-la novamente, com as informações corretas.

# NFe e NFCe

ID de solução único: #1293

Autor: : Márcio

Última atualização: 2016-03-30 17:13